

OBJECTIF

- Imprimer les graphiques de vos résultats en santé et sécurité

POUR QUI ?

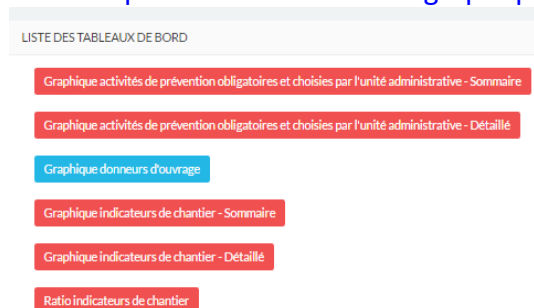
- Les administrateurs locaux

IMPRIMER les graphiques

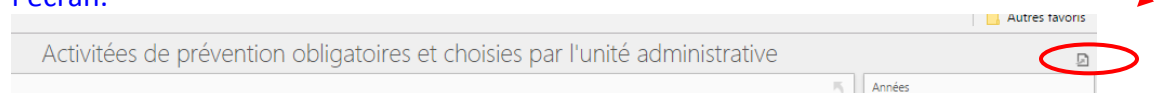
1- Cliquer sur Liste des tableaux



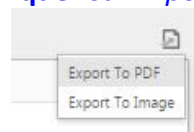
2- Vous pouvez sélectionner le graphique désiré en cliquant sur son onglet.



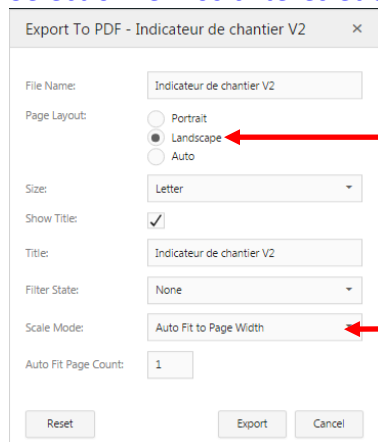
3- Pour imprimer, vous devez cliquer sur le petit onglet situé en haut à la droite de l'écran.



4- Cliquer sur Export to PDF



5- Sélectionner vos critères et cliquer sur Export



Pour une impression optimale
sélectionnez *Landscape*

Pour une impression optimale
sélectionnez *Auto fit to Page Width*